




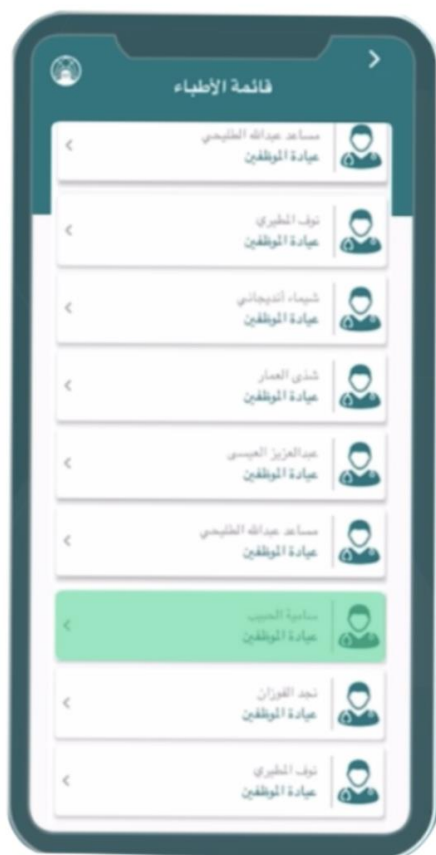
## دليل استخدام الخدمات الذاتية للمرضى

## خطوات طلب موعد

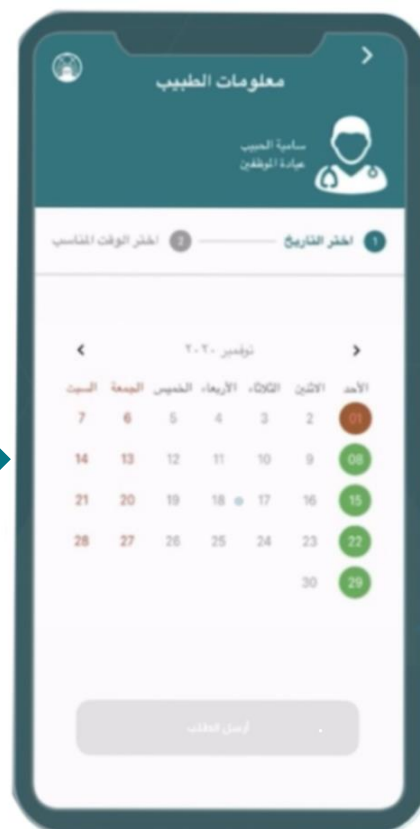
الضغط على زر طلب موعد في الشاشة الرئيسية



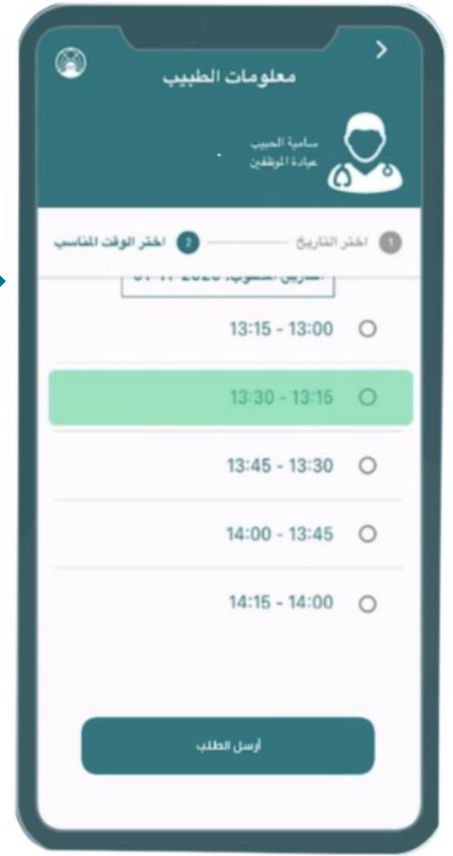
اختر الطبيب



اختر التاريخ



اختر الوقت ثم أرسل  
الطلب

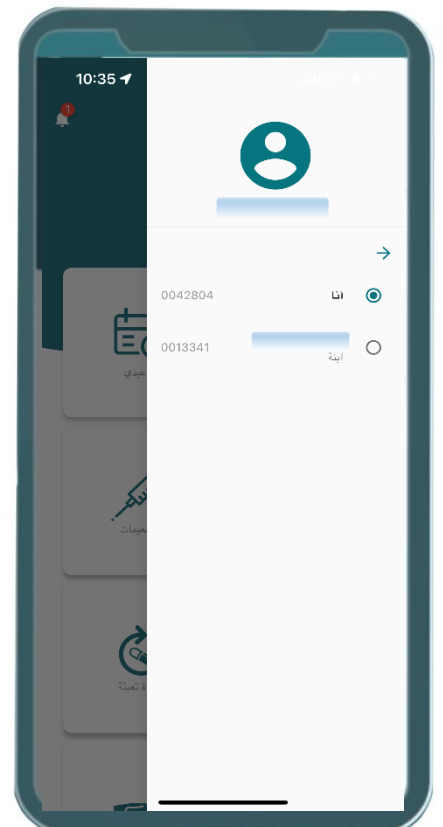


## الاطلاع على ملف المتابعين



الضغط على زر العائلة

اختر التابع لمتابعة ملفه  
الطبي

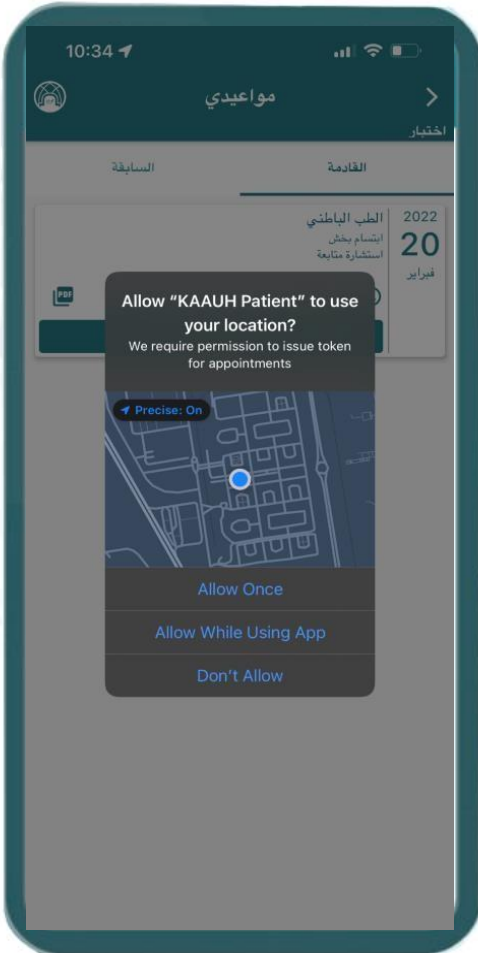


## خطوات تحضير موعد

اضغط على الحضور  
ملاحظة: يرجى الحضور قبل  
الموعد ١٥ دقيقة

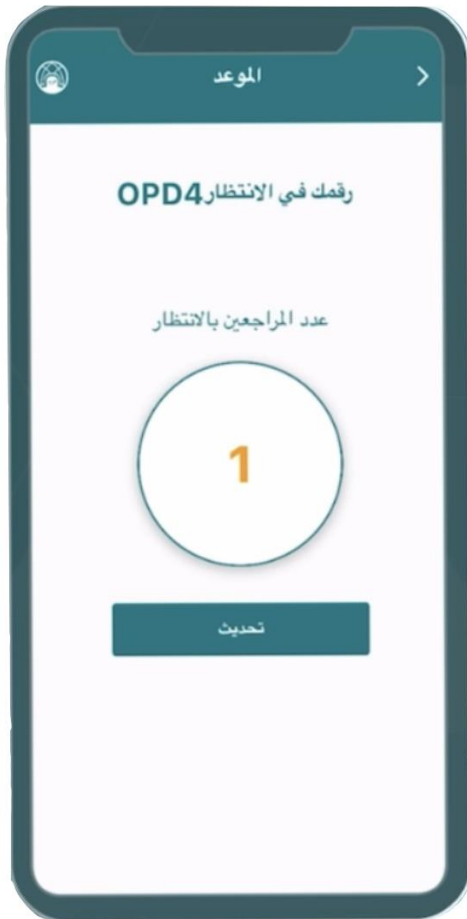


السماح بالوصول  
لموقعك لتأكد من  
تواجدك  
داخل العيادات



رقمك في الانتظار

اضغط على الحالة لمعرفة  
رقمك في الانتظار

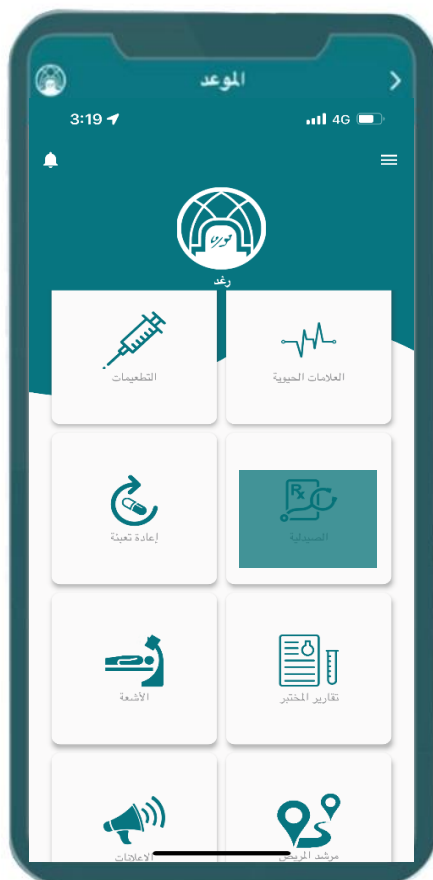


رقمك في الانتظار

سيصلك تنبيه للتوجه  
للعيادة

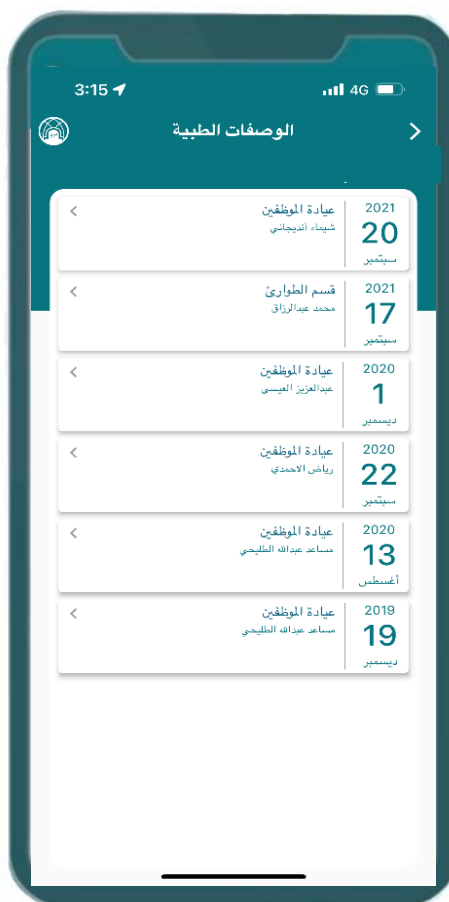


# الاطلاع على نتائج المريض



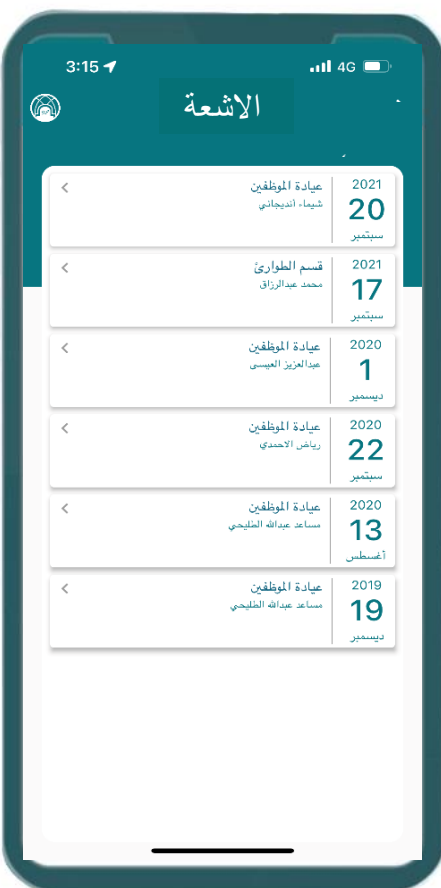
الضغط على زر  
الصيدلية في الشاشة  
الرئيسية

قائمة الوصفات الطبية  
المرتبطة  
بمؤعدك



الضغط على زر الأشعة  
في الشاشة الرئيسية

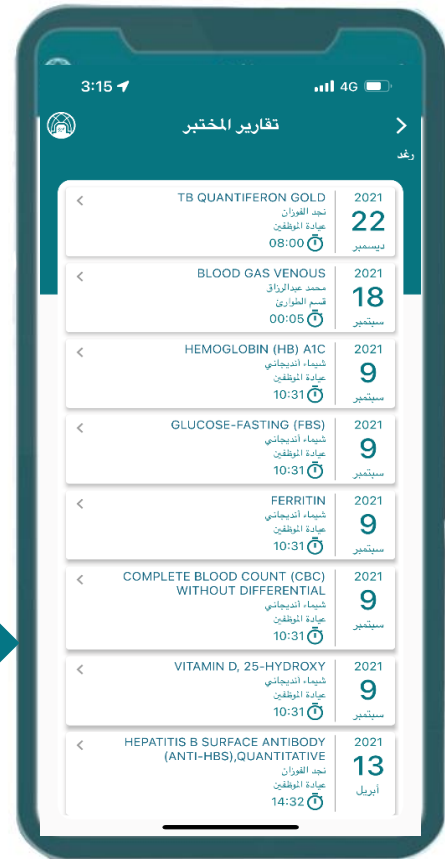
قائمة نتائج الأشعة  
الطبية المرتبطة  
بمؤعدك





الضغط على زر  
تقارير المختبر في  
الشاشة الرئيسية

قائمة نتائج  
التحاليل



## مرشد المريض

اضغط على زر مرشد  
المريض في الشاشة  
الرئيسية



قائمة اقسام المستشفى  
ومواقعها بحسب توجيه  
الطبيب